

Vážení rodiče a milí žáci,

chtěli bychom vás informovat, že pro jednodušší komunikaci učitel – žák **v případě nutnosti přechodu školy na formu distančního vzdělávání**, jsme zprovoznili službu **Google Classroom**, kterou máme vzhledem k naším používaným systémům nejnázem dostupnou.

Google Classroom (Učebna) je volně dostupná webová služba, která nám učitelům umožní rychle a snadno zprovoznit v internetu prostor pro výuku. Každý učitel může pozvat do výukového kurzu (jakési virtuální třídy) své žáky a pak jim velmi snadno posílat oznámení, přidávat odkazy a soubory, přijímat a zadávat úkoly a se žáky komunikovat. Učebna je navíc velmi dobře dostupná i z mobilní aplikace, kterou snadno stáhnete z Google play, či App store. Vzhledem k okolnostem se Učebna jeví jako nejlepší platforma pro distanční výuku, která nám umožní vytvořit jednotný systém, ve kterém budou žáci a učitelé pracovat a komunikovat.

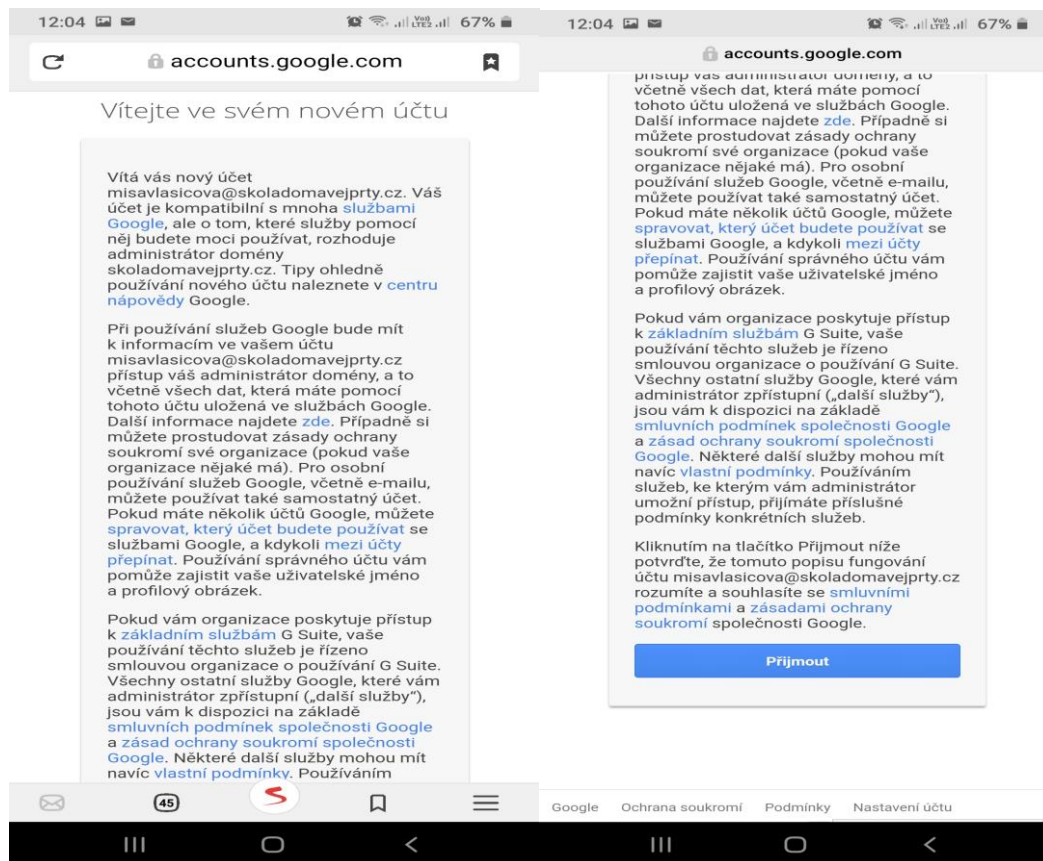
Pro přístup do Učebny Google v PC můžete použít tento odkaz: <https://classroom.google.com/>, nebo stáhnout aplikaci Učebna (Google Classroom) do mobilního telefonu či tabletu z Google play nebo App store.

První přihlášení provedete dle tohoto návodu:

1. Na vaše e-mailové adresy obdržíte e-mail od uživatele **The Google Cloud Team** z e-mailové adresy cloud-noreply@google.com, ve kterém budete mít uvedeno vaše **vlastní uživatelské jméno s doménou @skoladomavejprty.cz** (př. josefnovak@skoladomavejprty.cz). **Toto uživatelské jméno budete používat vždy pro přihlášení do Google Classroom.** Nyní klikněte na modrý obdélník – **Přihlášení**



2. Po té budete vyzváni k přijetí smluvních podmínek a zásad ochrany soukromí – kliknete tedy na modrý obdélník - **Přijmout**



3. Nyní budete vyzváni ke změně hesla a vytvoříte vlastní nové silné heslo

accounts.google.com

Google

Změnit heslo

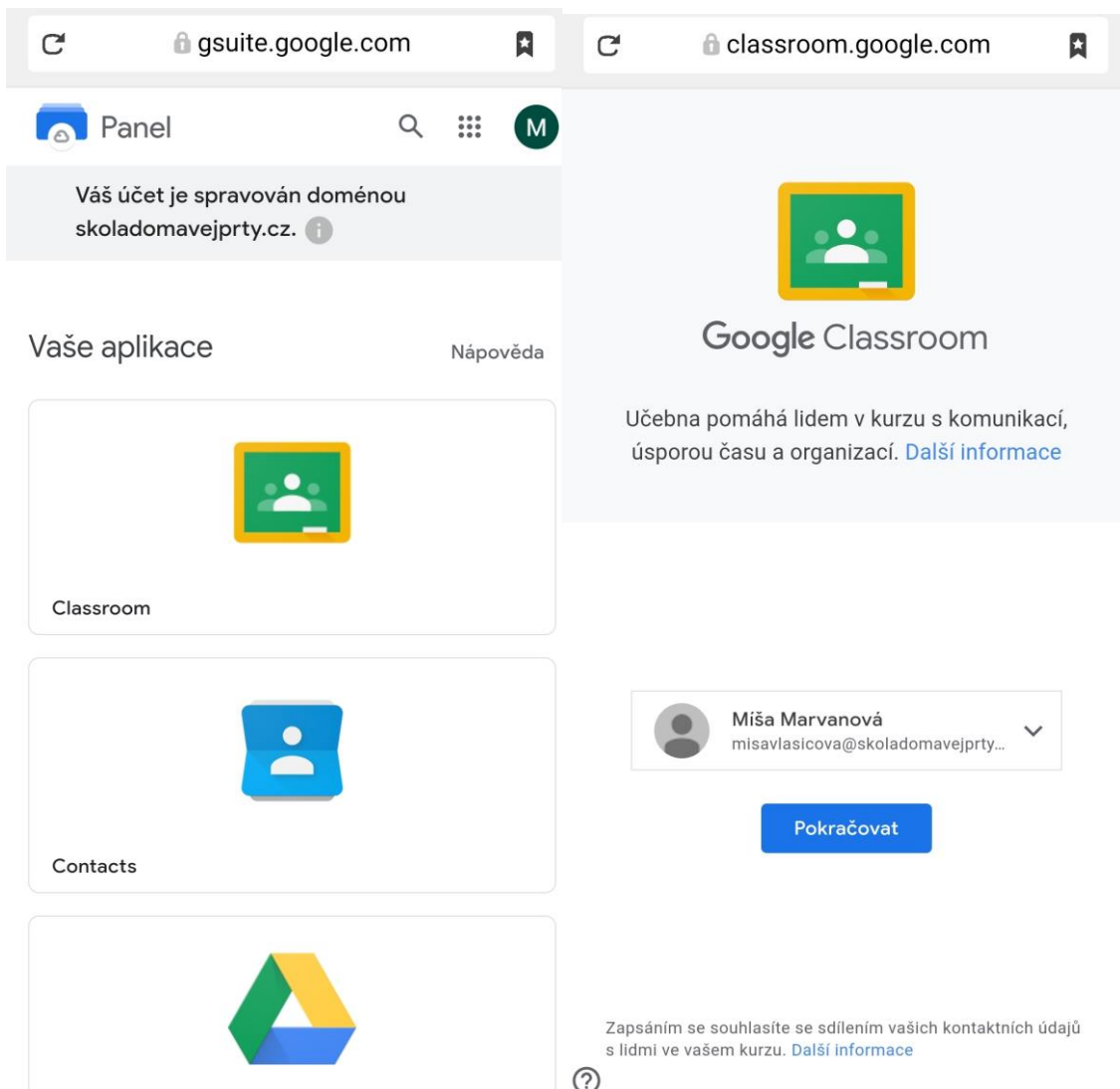
Vytvořte si nové silné heslo, které nepoužíváte na jiných webových stránkách.

Vytvoření hesla

Potvrďte heslo

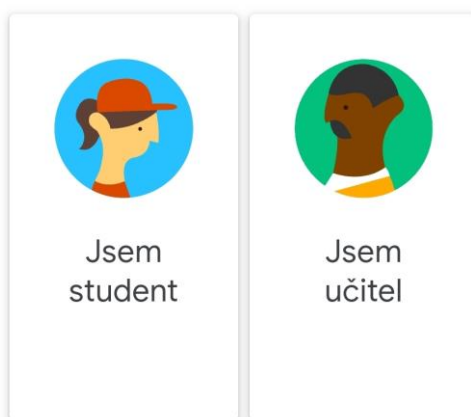
Změnit heslo

4. V dalším kroku zvolíte z vybraných ikon **ikonu Classroom**, tímto se aplikace zaktivuje a **budete vyzváni ke vstupu do učebny prostřednictvím tlačítka Pokračovat**



5. Nyní vyberete svou roli – JSEM STUDENT

Vyberte svou roli



6. V tuto chvíli jste již plně aktivní v aplikaci Google Classroom, kde se můžete přihlašovat do jednotlivých učeben, či kurzů. Přihlášení do kurzů je možné 2 způsoby :

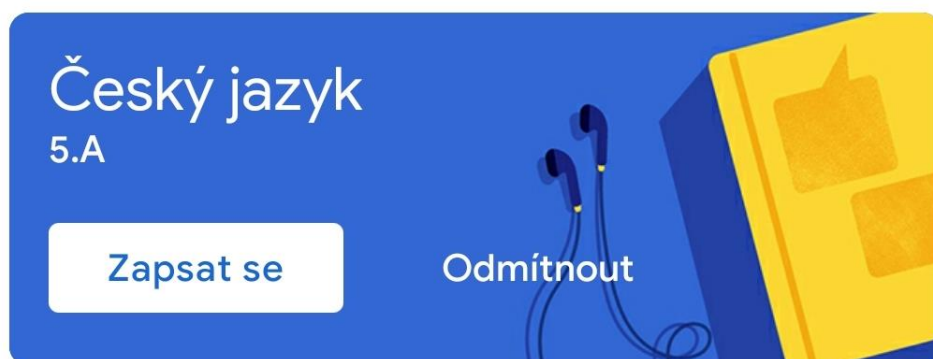


a) **1. Způsob** – kliknete na ikonu **+** a zadáte kód kurzu, který vám sdělí příslušný učitel

nebo

- b) **2. Způsob** - do kurzů (učeben) vás může rovnou pozvat učitel, který kurz vytvořil – aplikace vás na pozvání upozorní - přihlásíte se tlačítkem **ZAPSAT SE**

≡ Učebna Google

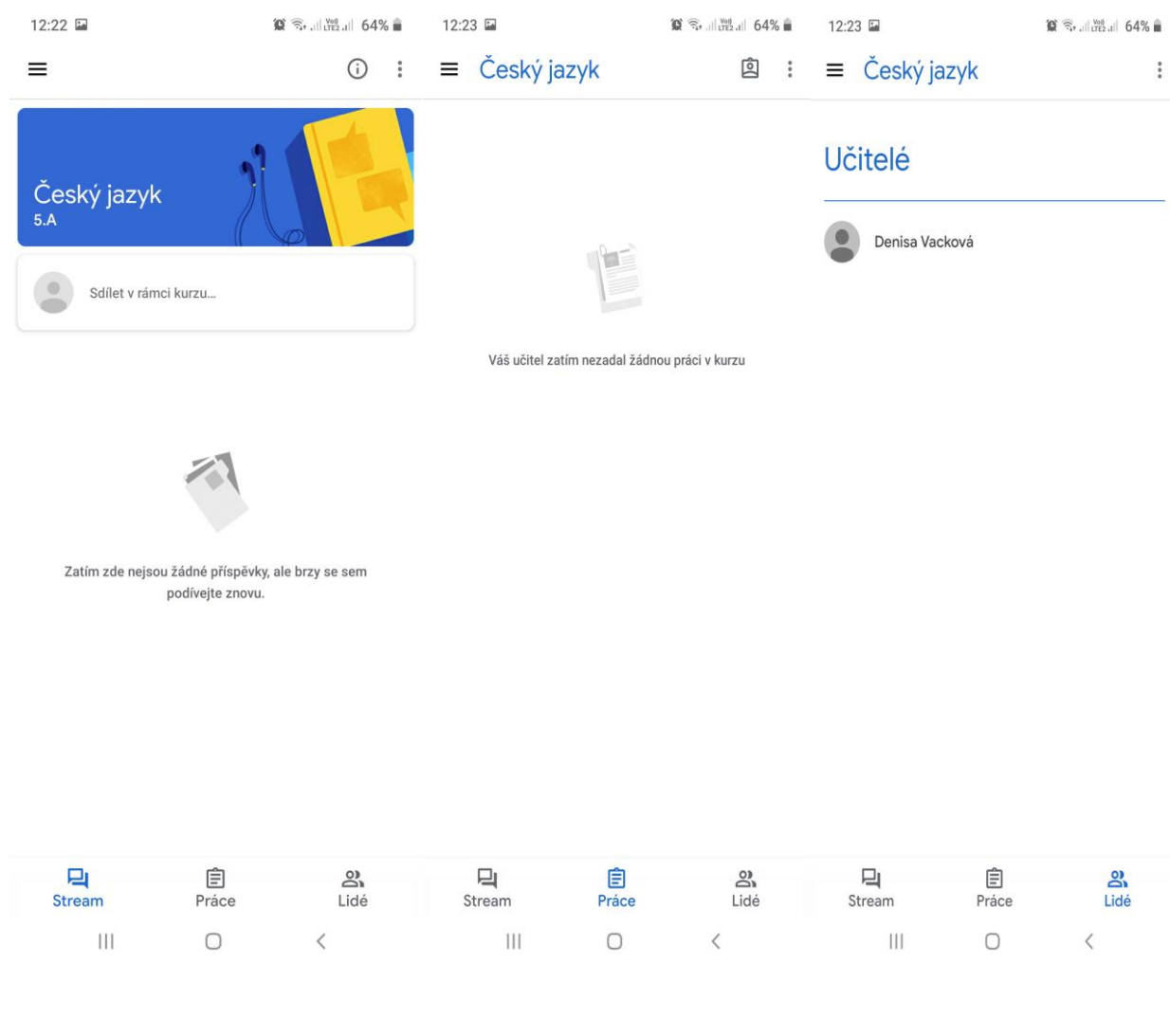


7. Po přihlášení do kurzu pracujete s ikonami níže – **STREAM – PRÁCE – LIDÉ**

Stream – funguje jako komunikační kanál /chat/ mezi učitelem a žáky

Práce – zde najdete úkoly a jiné materiály od učitele

Lidé – zde jsou učitelé na daný předmět



S prvním přihlášením a s prací v Google Classroom vám mohou pomoci i tyto návody:

https://support.google.com/edu/classroom/answer/6020297?hl=cs&ref_topic=9049977

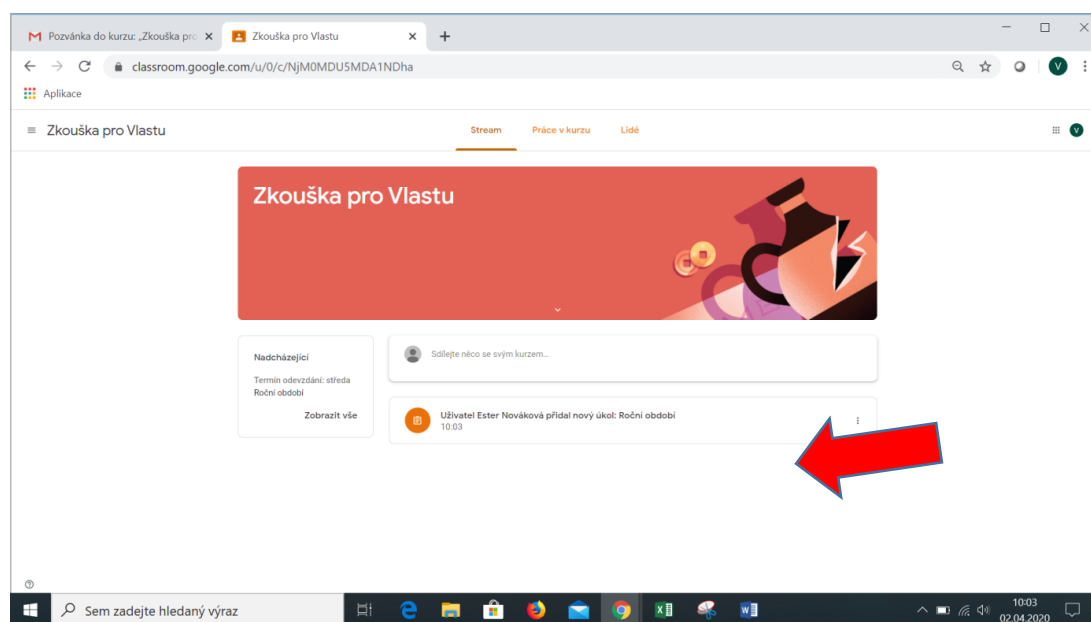
<https://www.tybrdo.cz/informatika/google-ucebna-z-pohledu-zaka-navody-pro-naproste-laiky>

https://www.youtube.com/watch?v=JabGcbFc8_w

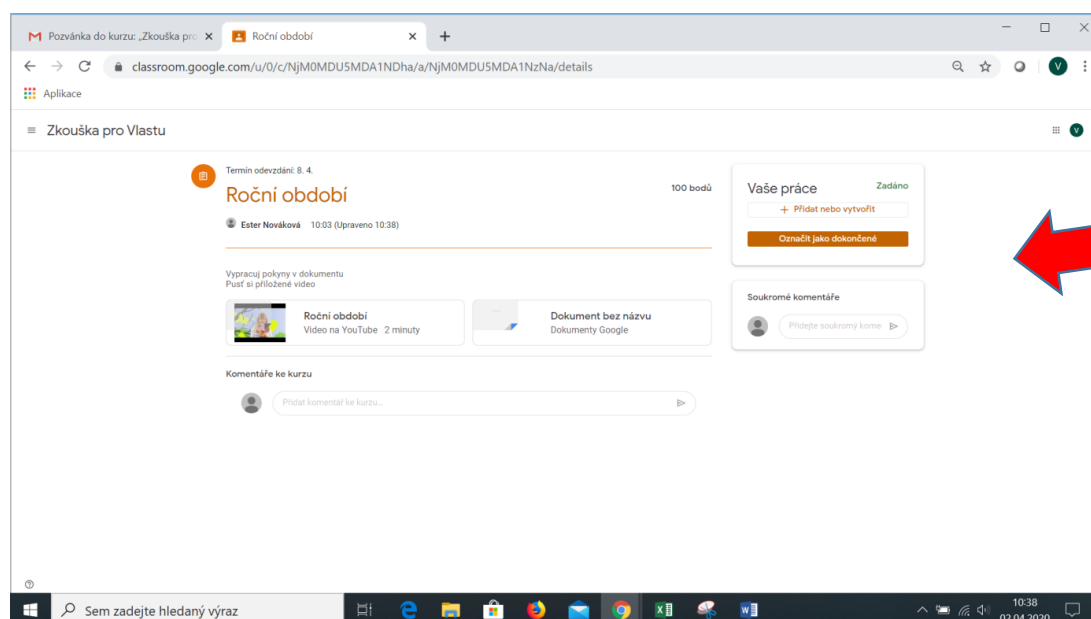
Přikládáme stručný návod jak plnit zadané úkoly :

(zdroj : <https://www.zsnovarole.cz/?p=3929>)

Klikněte na úkol:



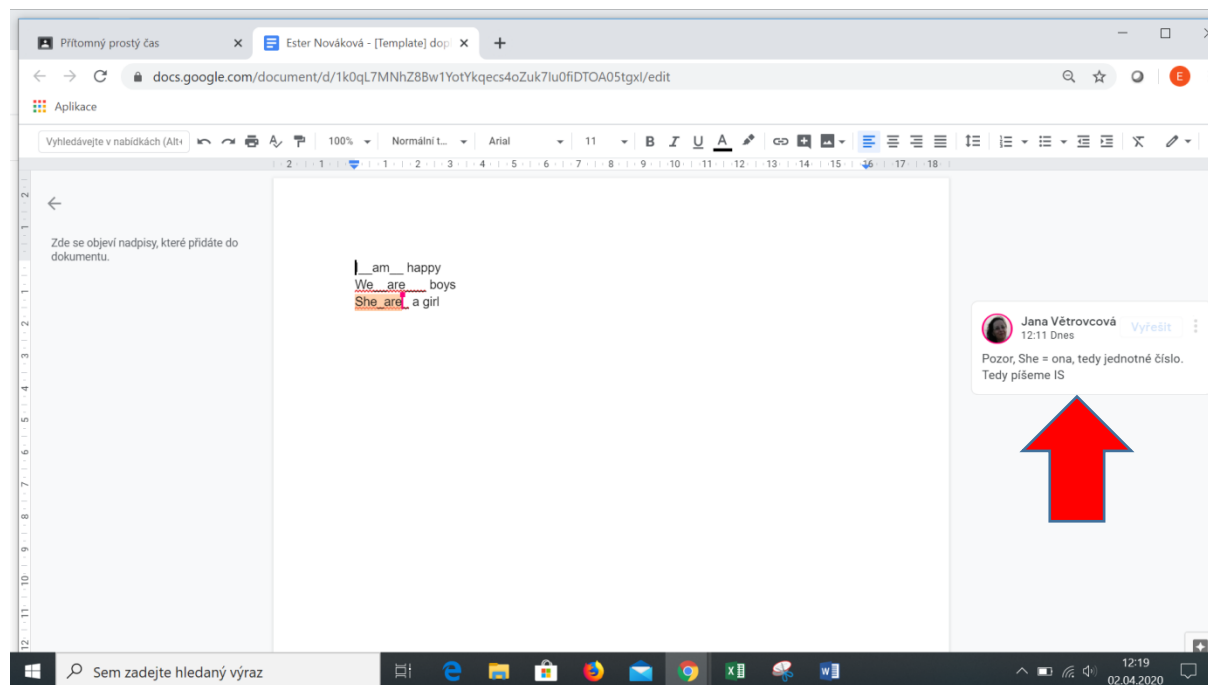
Vypracujte zadaný úkol a odešlete:



doplňte v dokumentech a odešlete



Komentář učitele:



Opravte úkol.

Po opravě úkol znovu odešlete:

The screenshot shows a Google Classroom interface in a web browser. The browser's address bar displays the URL: `classroom.google.com/c/NTUzNjMzOTYyMDVa/a/NjY1NzM2MjJwNzFa/details`. The page title is "Přítomný prostý čas" (Present Simple Tense). The assignment is due on April 4th at 13:04. The teacher is Jana Větrovcová. The assignment content includes a task to complete the sentence "Doplň tvar slovesa být" (Fill in the form of the verb 'to be') using a worksheet titled "Sloveso BÝT #1 - Help for En...". A red arrow points to the "Odeslat znovu" (Resubmit) button in the "Vaše práce" (Your work) section. The "Vaše práce" section shows a submission by Ester Nováková from Google Docs. Below it, there is a comment from Jana Větrovcová: "Pozor, máš tam jednu malou chybičku!" (Watch out, you have one small mistake!). The Windows taskbar at the bottom shows the time as 12:24 on 02.04.2020.